

Activación de cuentas Google Workspace For Education Fundamentals con el domino **@aprendoencasa.pe**

2022



Finalidad



La estrategia Cierre de Brecha Digital tiene como finalidad brindar mayores oportunidades a los estudiantes sin acceso a equipamiento informático y conectividad para el desarrollo de las competencias del Currículo Nacional en el marco de Aprendo en casa.



Marco normativo – 2020



PERÚ
Ministerio
de Educación

APRENDO
en casa

Siempre
con el pueblo

DECRETO LEGISLATIVO Nº 1465



Medidas para la
continuidad del
servicio educativo

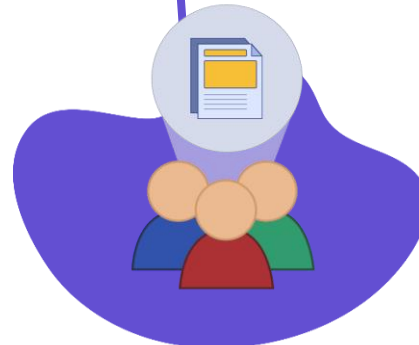
DS. Nº 006-2020- MINEDU y su fe de errata



Se publicó el 21 de mayo de 2020,
aprueba la focalización de servicios
educativos incluyendo el padrón
nominal de estudiantes y docentes
obteniendo:

- 27,837 IIEE (Rural 97.28 % y Urbano 2.71%)
- 966,293 estudiantes
- 90,137 docentes

DECRETO SUPREMO Nº 016-2020-MINEDU



El 17 de diciembre de 2020
modifica el Anexo Nº 01 del
Decreto Supremo Nº 006-2020-
MINEDU, incluyendo el padrón
nominal de estudiantes y docentes
obteniendo:

- 16,208 IIEE (Rural 91.9 % y Urbano 8.1%)
- 279,712 estudiantes
- 39,780 docentes

RESOLUCIÓN MINISTERIAL Nº 160-2020-MINEDU



Inicio del año escolar
mediante la estrategia
Aprendo en Casa

RESOLUCIÓN MINISTERIAL Nº 400



Lineamientos para la
gestión de tableta y
sus complementos en
instituciones
educativas públicas
de la educación
básica regular



Marco normativo - 2021

RESOLUCIÓN MINISTERIAL N° 273



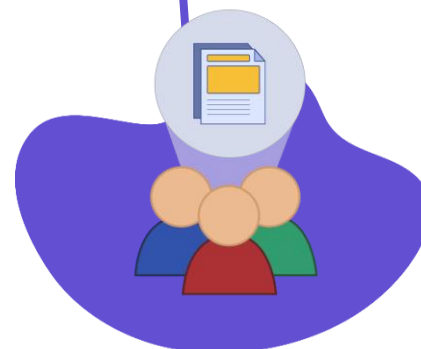
- Orientaciones para el desarrollo del Año Escolar 2021 en Instituciones Educativas y Programas Educativos de la Educación Básica

RESOLUCIÓN VICEMINISTERIAL N ° 014



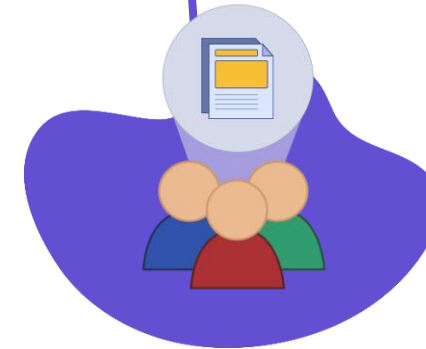
- Disposiciones para el desarrollo del Programa de Fortalecimiento de competencias de los docentes usuarios de dispositivos electrónicos portátiles

RESOLUCIÓN MINISTERIAL N° 121



- Disposiciones para la prestación del servicio en las instituciones y programas educativos públicos y privados de la Educación Básica de los ámbitos urbanos y rurales, en el marco de la emergencia sanitaria de la COVID-19

RESOLUCIÓN MINISTERIAL N° 267



- Se actualizan los lineamientos para la gestión de las tabletas y sus complementos en instituciones educativas públicas focalizadas de la Educación Básica Regular



Resumen del proyecto "Cierre de Brecha Digital" Fase I y II

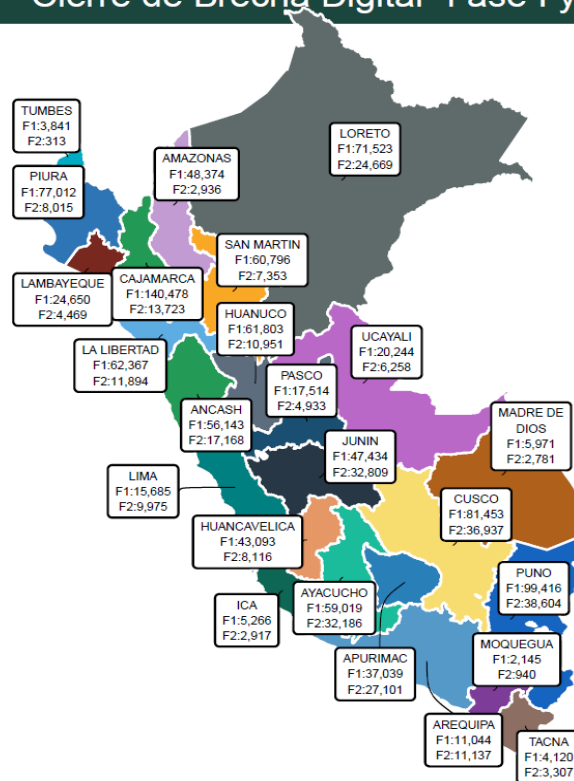
NACIONAL

FASE I

	Servicios Educativos: 27,837
	Primaria: 21,413 Secundaria: 6,424
	Beneficiarios: 1,056,430
	Estudiantes Docentes Total
	966,293 90,137 1,056,430
Tabletas	
	439,457 37,492 476,949
Plan de datos	
	198,751 4,329 203,080
Cargadores	

45.15% de tabletas con plan de datos

19.22% de tabletas con cargadores



CONJUNTAMENTE FASE I Y FASE II



FASE II

	Servicios Educativos: 16,208
	Primaria: 9,471 Secundaria: 6,737
	Beneficiarios: 319,492
	Estudiantes Docentes Total
	279,712 39,780 319,492
Tabletas	
	179,450 21,291 200,741
Plan de datos	
	37,708 2,179 39,887
Cargadores	

62.83% de tabletas con plan de datos

12.48% de tabletas con cargadores

* Un servicio educativo puede ser beneficiado en fase 1 y fase 2

ELABORADO POR LA COORDINACIÓN DE
GESTIÓN DE INFORMACIÓN - DITE


Estrategia de cuentas @aprendoencasa



La implementación de cuentas de dominio @aprendoencasa.pe tiene por objeto crear, gestionar y asignar las cuentas de Google Workspace For Education Fundamentals, para potenciar los aprendizajes de los estudiantes de educación básica del Perú, así como el fortalecimiento de capacidades de los docentes.



Piloto – DRE Callao



**DIRECCIÓN REGIONAL DE
EDUCACIÓN DEL CALLAO**

- Luego del registro y configuración del dominio aprendoencasa.pe, se crearon las cuentas para los beneficiarios (estudiantes y docentes) de la estrategia de Cierre de Brecha Digital en base a la data nominal (1,056,430 usuarios).
- La DRE Callao solicita acceso para registro de usuario G-Suite para educación y unidad organizacional para las instituciones educativas de la Región Callao, la cual fue atendida con la intención de impulsar el despliegue nacional.
- Gracias a este despliegue piloto de 200,000 cuentas se logran identificar procesos críticos y la importancia de las políticas de seguridad e hizo posible la réplica de la estrategia a nivel nacional.
- Se designa a Nivel A como partner de Google for Education, a través del cual se aprueba la ampliación de usuarios a 1 200 000 usuarios para desplegar las cuentas solicitadas por la DRE del Callao.



Firma del convenio con Nivel A

El 25 de febrero del 2021 se firma el **CONVENIO DE COOPERACIÓN INTERINSTITUCIONAL ENTRE EL MINISTERIO DE EDUCACIÓN Y NIVEL A EDUCACIÓN S.A.C.** (representante de Google for Education en Perú).

Concepto

Google
Workspace

“Google Workspace for Education Fundamentals es un paquete gratuito de herramientas fáciles de usar diseñadas por la empresa Google que ofrecen una base flexible y segura para colaborar, aprender y administrar clases”.



Firma del convenio con Nivel A



El convenio es firmado para la creación de usuarios y despliegue de las cuentas de correos, así como los protocolos de seguridad de la plataforma. Es compromiso de las partes:

Proteger los datos personales que pudieran obtener; así como, mantener absoluta confidencialidad y/o reserva de la información clasificada como confidencial o reservada a la que se tenga acceso como consecuencia de la ejecución del presente Convenio, salvo que la misma sea de naturaleza pública



Google Workspace for Education



Implementación y despliegue de cuentas 2021



- El 29 de marzo del 2021 se emite el OFICIO MÚLTIPLE N°00010-2021-MINEDU/VMGP-DITE para realizar la validación de datos de los directores y designación de especialistas de DRE/UGEL para la distribución de cuentas de Google Workspace a docentes y estudiantes el proceso de despliegue.
- En el mes de abril del 2021 se recopiló los datos de los estudiantes y docentes a nivel nacional a través de la Unidad de Estadística (SIAGIE) y la Dirección Técnica Normativa de Docentes (NEXUS) del MINEDU para proceder con la consolidación y actualización de información de usuarios y cuentas @aprendoencasa.
- En esta etapa los despliegues se dieron en función de los envíos de los especialistas de las UGEL previa verificación de los datos del Director, solicitada en el mencionado oficio:



Primer Corte
15/04/2021



Segundo Corte
16/04/2021



Tercer Corte
17/04/2021



Cuarto Corte
20/04/2021



Quinto Corte
24/04/2021



Sexto Corte
05/05/2021



Séptimo Corte
05/06/2021

- Se realizan 20 cortes adicionales hasta noviembre del 2021.



Actualización de datos 2021 (1)

- ✓ El 14 de octubre del 2021, se recibe la información actualizada de estudiantes desde la Unidad de Estadística (SIAGIE) a través de la Coordinación de Gestión de la Información, con corte 30 de setiembre, en atención al memorándum N° 02576-2021-MINEDU/VMGP-DITE.
- ✓ El 20 de octubre del 2021, se recibe la información actualizada de docentes desde la DITEN y a través de la Coordinación de Gestión de la Información, con corte octubre 2021, en atención al memorándum N° 02575-2021-MINEDU/VMGP-DITE.



Actualización de datos 2021 (2)

- ✓ Con la información recopilada se actualizaron los datos de los usuarios (docentes y estudiantes) y se crearon 231,808 nuevas cuentas.
- ✓ Se hizo un despliegue completo de cuentas a nivel nacional, entregando 5,008,214 cuentas de docentes y estudiantes a 47,417 directores.
- ✓ Posterior al despliegue y hasta la fecha, se atendieron 13 nuevos cortes con cuentas adicionales de estudiantes y docentes a ser incluidas.



Implementación y despliegue de cuentas 2021

- ✓ Se distribuyeron el 92.51% de cuentas registradas en la base de datos, hasta marzo del 2022.



Estudiantes (03/2022)

- Distribuidas 4,793,401
- Total 5,154,717



Docentes (03/2022)

- Distribuidas 354,815
- Total 410,161



Actualización de información 2022 (1)

- ✓ Para el presente año la DITE designó a la Coordinación de Gestión de la Información para la administración de las Cuentas de Google Workspace for Education Fundamentals con el dominio @aprendoencasa.pe.
- ✓ El 07 de marzo del 2022, se recibe la información actualizada de docentes desde la Dirección Técnica Normativa de Docentes (NEXUS) , con corte 04 de marzo, en atención al MEMORANDUM N° 00917-2022-MINEDU/VMGP-DITE.
- ✓ El 24 de marzo del 2022, se recibe la información actualizada de estudiantes desde la Unidad de Estadística del MINEDU (SIAGIE) a la Coordinación de Gestión de la Información, con corte 20 de marzo, en atención al MEMORANDUM N° 00844-2022-MINEDU/VMGP-DITE .



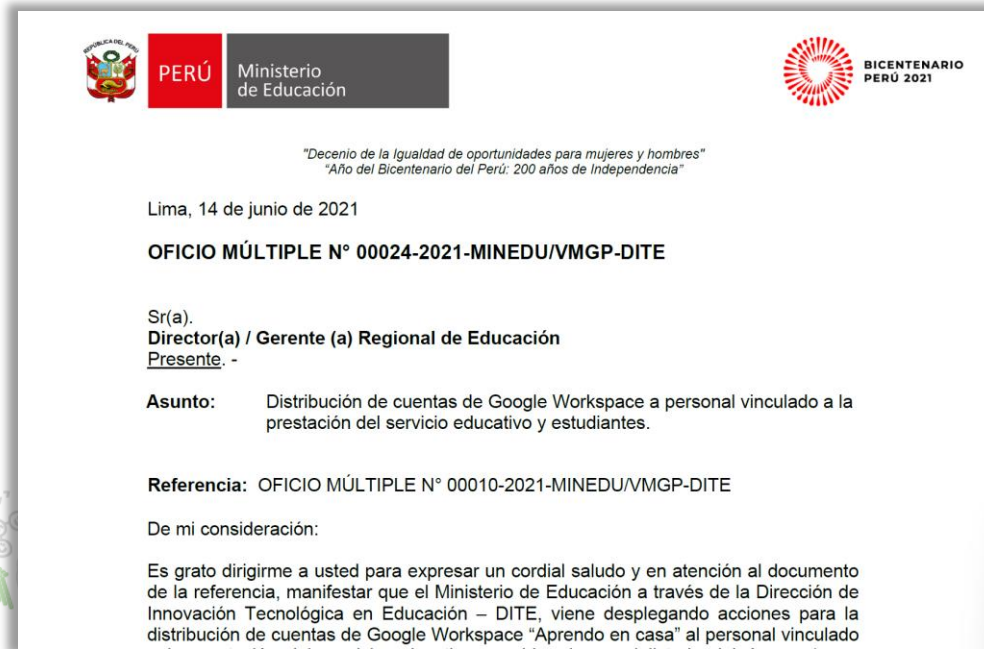
Actualización de información 2022 (2)

- ✓ Con esta información se actualizaron los datos de los usuarios (estudiantes, docentes y directores) y se crearon 413,073 nuevas cuentas.
- ✓ Entre el 26 y el 28 de marzo del 2022, se hizo un despliegue completo de cuentas a nivel nacional, entregando 4,584,808 cuentas de docentes y estudiantes a 54,800 directores.



Procesos de gestión de cuentas @aprendoencasa

- ✓ Debido a los tiempos de gestión en el proceso de validación de datos de los directores y envío de cuentas, se desarrolló una validación semiautomática con Excel, y posteriormente un programa informático para validaciones y procesamiento de información.
- ✓ A través del OFICIO MULTIPLE-00024-2021-MINEDU-VMGP-DITE, se estandariza un proceso para el despliegue de cuentas usando Google Forms, a través de cuatro formatos, para Especialistas, Directores, Docentes y Estudiantes (ANEXOS 3, 5, 6 y 7 respectivamente) y 2 adicionales que deben ser remitidos por el mismo medio. (Anexos 2 y 4).



- **ANEXO 2: Compromiso de confidencialidad y reserva de la información relacionada a restauración de cuentas @aprendoencasa.pe** entre la Directora de la DITE y el director/a de la DRE/UGEL además de la firma de una
- **ANEXO 4: Declaración jurada de confidencialidad y no divulgación de los datos para las cuentas Google Workspace** para los especialistas encargados de la restauración de contraseñas.

- ***ANEXO 8: Reporte mensual de los cambios de contraseñas realizados***, el mismo que de ser necesario será solicitado por DITE.



Ruta de creación de cuentas adicionales



PERÚ
Ministerio
de Educación

APRENDO
en casa

Siempre
con el pueblo

UGEL

DITE

DIRECTOR

El Especialista de UGEL
Remite lista de directores



Se verifica automáticamente los datos de
formulario: DNI, DRE , UGEL, Celular, formato
de correo, etc., y se remiten las
observaciones



Se crea y se remite las credenciales de acceso
y las cuentas de docentes y estudiantes



Accede a su cuenta a través de: las
credenciales / datos de recuperación /
mesa de ayuda / administradores
UGEL o DRE



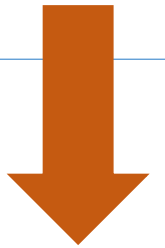
Distribuye las cuentas
de estudiantes y
docentes




Gestiona las cuentas
faltantes usando los
formatos
correspondientes



El Especialista de UGEL
consolida los datos de las IIEE



Se crea y se remite las
cuentas faltantes



Distribuye las cuentas
de estudiantes y
docentes faltantes

Mesa de Ayuda

La Mesa de Ayuda del MINEDU está capacitada para atender solicitudes de restauración de contraseñas, actualización de datos y orientación en referencia a las cuentas @aprendoencasa.pe

La atención directa mediante ticket se consigue a través del siguiente enlace:

<https://ticket-tablet.minedu.gob.pe/>

APRENDO
en casa

**CIERRE DE
BRECHA DIGITAL**

MESA DE AYUDA

¡Recibe atención a tus consultas técnico-pedagógicas sobre
Aprendo en casa, Cierre de brecha digital y PerúEduca!



Web:

<https://autoayuda.minedu.gob.pe/aprendoencasa/> (24 horas)



Formulario de consultas:

<https://ticket-tablet.minedu.gob.pe/> (24 horas)



Correo electrónico:

serviciodeayuda@minedu.gob.pe (24 horas)



Teléfono:

(01) 615-5802 - (01) 615-5890



WhatsApp:

983 099 001 (solo se reciben mensajes)

Horario de atención:

de lunes a viernes de 8:15 a. m. a 5:15 p. m.
y sábado de 9:00 a. m. a 1:00 p. m.





**¿Cómo acceder a
mi cuenta aprendo
encasa?**




> Aprenderemos cómo acceder a nuestra cuenta aprendoencasa

Restauraremos la contraseña a partir de nuestros datos de seguridad



**Aula
Virtual
2021**



01

>>> **Construimos nuestra cuenta**
Es bastante sencillo



Para construir nuestro correo:

- Usaremos nuestro número de DNI y la letra correspondiente a nuestra DRE, que veremos en la siguiente diapositiva

d + **1** **2** **3** **4** **5** **6** **7** **8** + **a** @aprendoencasa.pe

..... Su número de **DNI** Índice DRE



> Índice por DRE

DRE

Índice

AMAZONAS

a

ANCASH

b

APURIMAC

c

AREQUIPA

d

AYACUCHO

e

CAJAMARCA

f



DRE

Índice

CALLAO

g

CUSCO

h

HUANCAVELICA

i

HUANUCO

j

ICA

k

JUNIN

l

> Índice por DRE (2)

DRE

Índice



DRE

Índice

LA LIBERTAD

m

LAMBAYEQUE

n

LIMA METROP.

o

LIMA PROV.

p

LORETO

q

MADRE DE DIOS

r

MOQUEGUA

s

PASCO

t

PIURA

u

PUNO

v

SAN MARTIN

w

TACNA

x

TUMBES

y

UCAYALI

z



PERÚ

Ministerio
de Educación

APRENDO
en casa

02

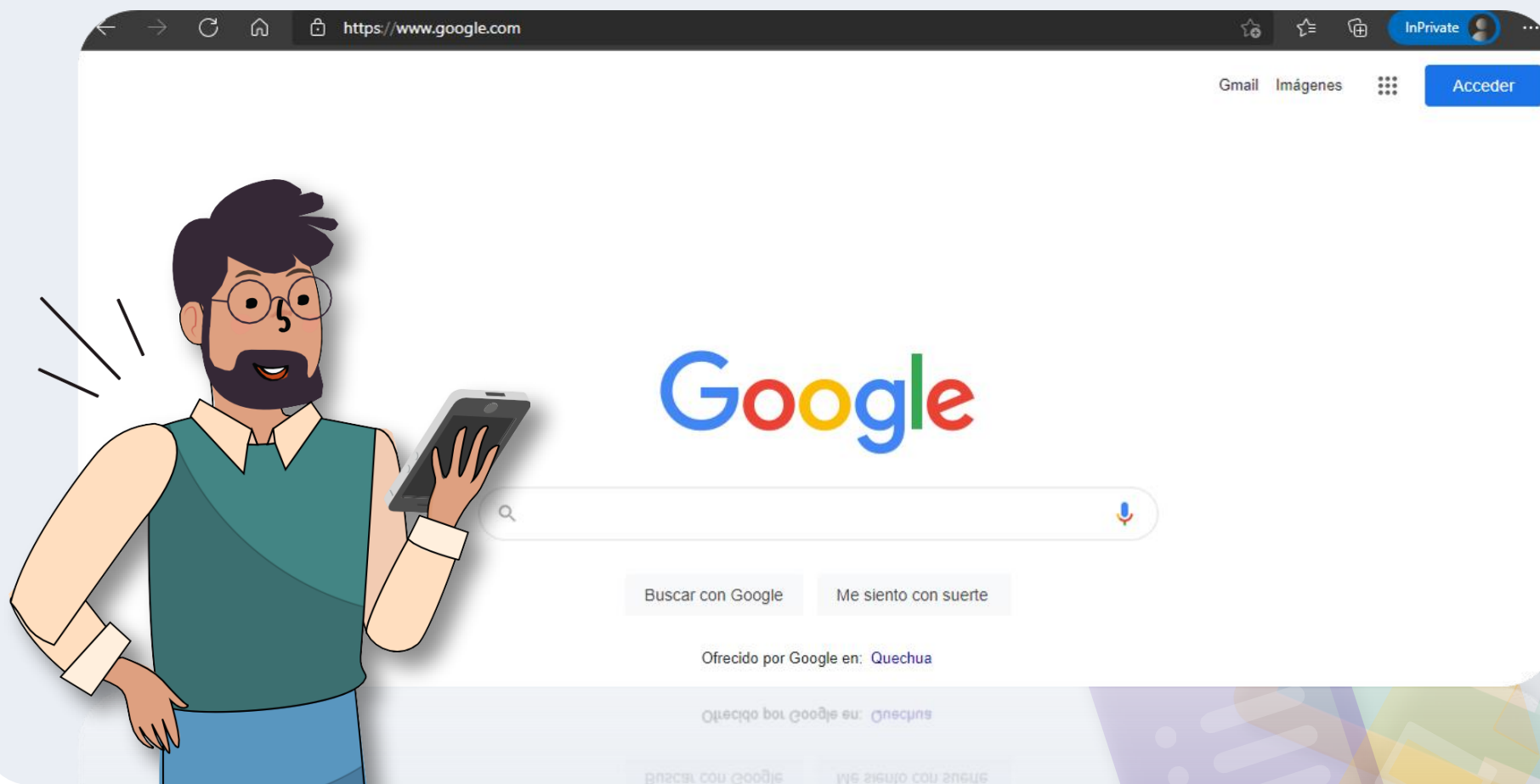


Accedemos a Google

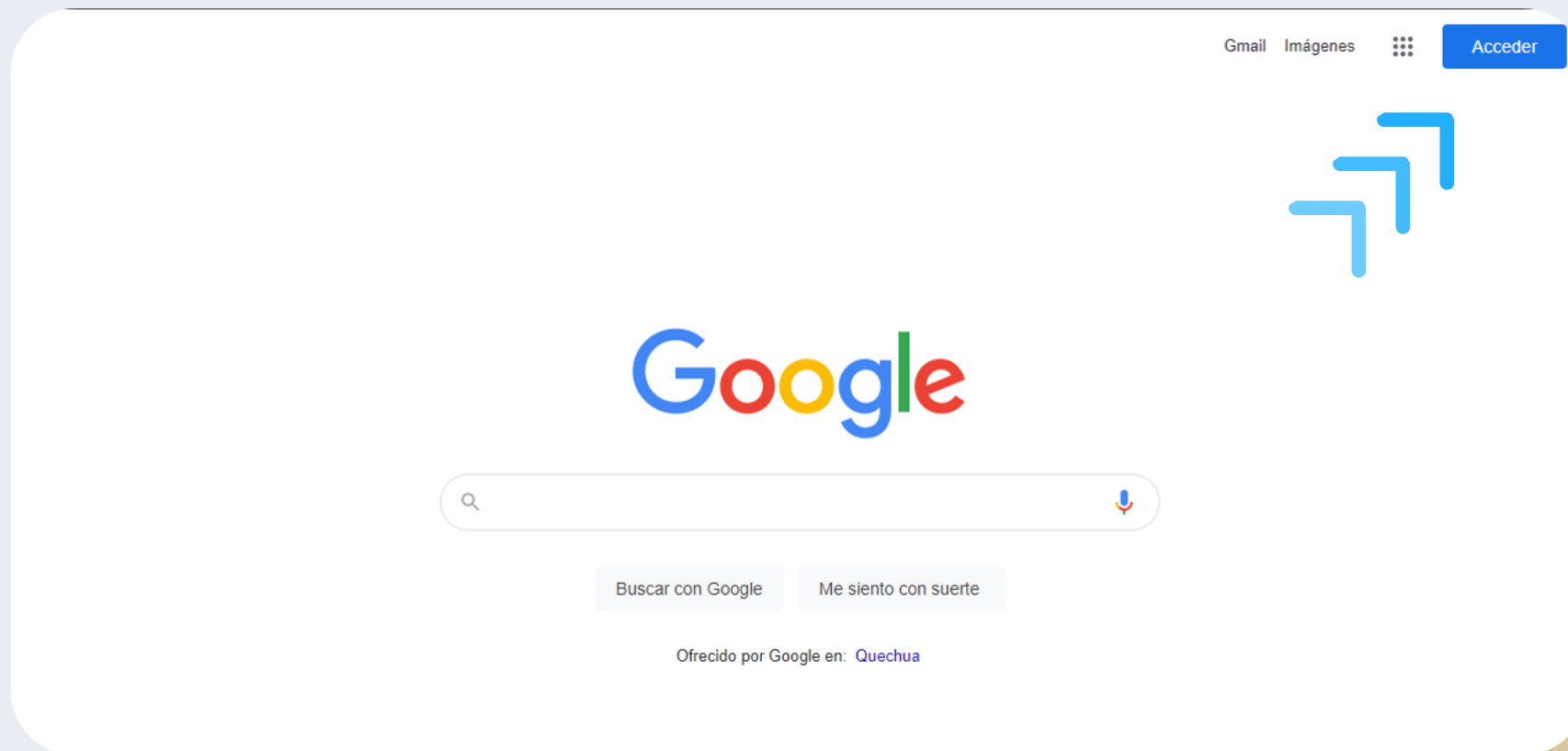
Desde nuestro
navegador preferido



> Ingresamos a www.google.com



➤ Luego damos clic en Acceder



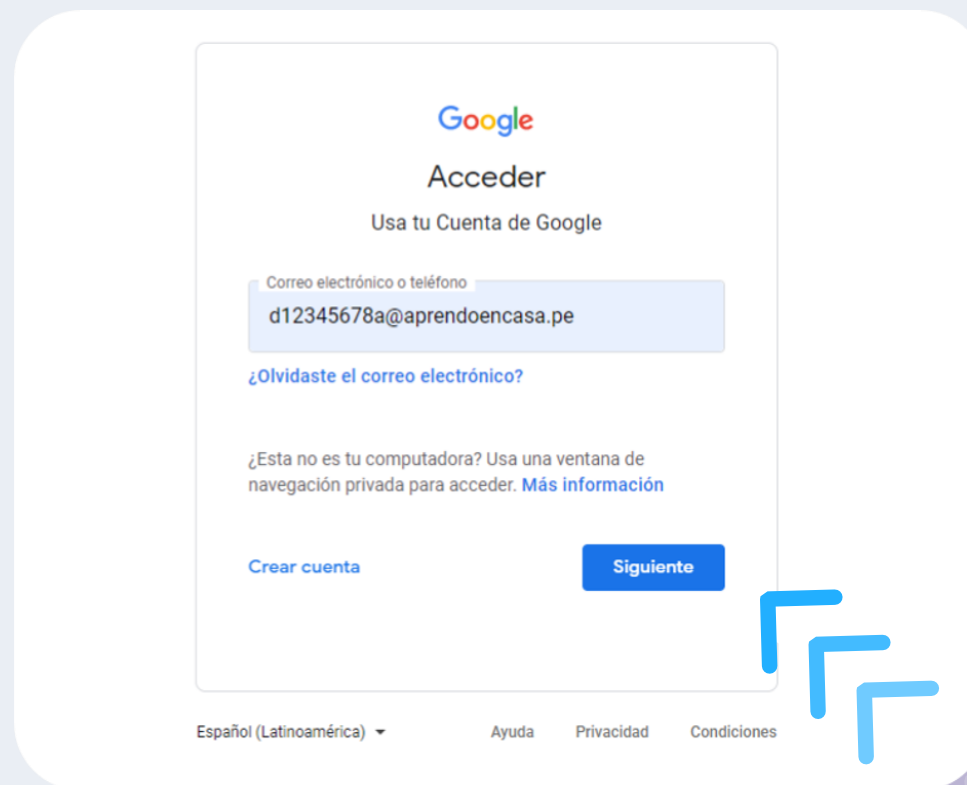
03

>>> Recuperamos nuestra contraseña

Usando nuestra
cuenta y datos de
recuperación

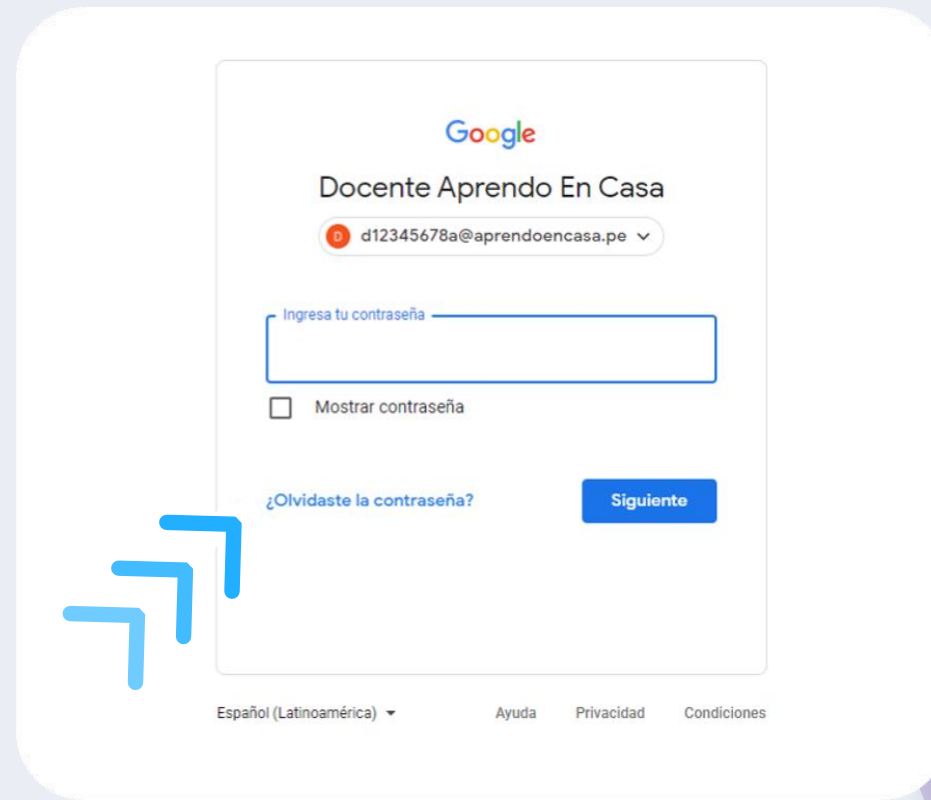


> Ingresamos a Google con nuestro correo



The screenshot shows the Google login interface. At the top is the Google logo, followed by the heading 'Acceder' and the instruction 'Usa tu Cuenta de Google'. Below this is a text input field labeled 'Correo electrónico o teléfono' containing the email address 'd12345678a@aprendoencasa.pe'. Under the input field is a link that says '¿Olvidaste el correo electrónico?'. Further down is another instruction: '¿Esta no es tu computadora? Usa una ventana de navegación privada para acceder. [Más información](#)'. At the bottom of the form are two buttons: 'Crear cuenta' on the left and 'Siguiente' on the right. Below the form, there is a footer with a language dropdown set to 'Español (Latinoamérica)' and links for 'Ayuda', 'Privacidad', and 'Condiciones'. Three blue arrows point from the bottom right of the form towards the bottom right corner of the slide.

► Damos clic en ¿Olvidaste la contraseña?



Google

Docente Aprendo En Casa

d12345678a@aprendoencasa.pe ▼

Ingresa tu contraseña

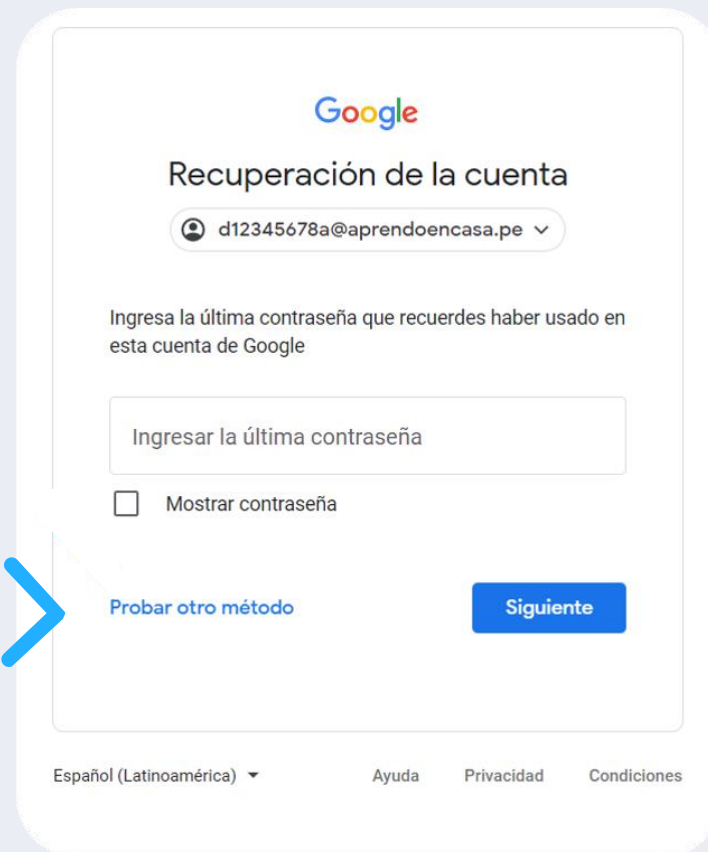
☐ Mostrar contraseña

¿Olvidaste la contraseña?

Siguiente

Español (Latinoamérica) ▼ Ayuda Privacidad Condiciones

> Damos click en probar otro método



Google

Recuperación de la cuenta

d12345678a@aprendoencasa.pe ▾

Ingresa la última contraseña que recuerdes haber usado en esta cuenta de Google

Ingresar la última contraseña

☐ Mostrar contraseña

[Probar otro método](#) [Siguiendo](#)

Español (Latinoamérica) ▾ [Ayuda](#) [Privacidad](#) [Condiciones](#)



Google

Recuperación de la cuenta

Esta pregunta permite demostrar que realmente eres el propietario de esta cuenta

d12345678a@aprendoencasa.pe

Obtener un código de verificación


Para obtener un código de verificación, primero confirma el número de teléfono que agregaste a tu cuenta ... 50. Se aplican tarifas estándar.

11 Número de teléfono

No tengo mi teléfono >>>> Enviar


> Ingresamos nuestro número de celular, Google nos muestra los dos últimos dígitos





Recuperación de la cuenta

Esto ayuda a verificar que esta cuenta te pertenece

 d12345678a@aprendoencasa.pe ▼

Se acaba de enviar un mensaje de texto con un código de verificación de 6 dígitos al 973 826 750

Escribe el código

G- |

[No tengo mi teléfono](#)[Siguiente](#)


[Español \(España\) ▼](#)[Ayuda](#)[Privacidad](#)[Términos](#)

> **Google enviará
un código a nuestro
teléfono vía SMS**




> Ingresamos el código recibido





Recuperación de la cuenta

Esto ayuda a verificar que esta cuenta te pertenece

 d12345678a@aprendoencasa.pe ▼

Se acaba de enviar un mensaje de texto con un código de verificación de 6 dígitos al

Escribe el código

G- 726819|

[No tengo mi teléfono](#) [Siguiente](#)

[Español \(España\) ▼](#) [Ayuda](#) [Privacidad](#) [Términos](#)



Te damos la bienvenida a tu nueva cuenta

Te damos la bienvenida a tu nueva cuenta: d12345678a@aprendoencasa.pe. Esta cuenta es compatible con muchos [servicios de Google](#), pero el administrador de aprendoencasa.pe decide a qué servicios puedes acceder con ella. Para obtener consejos sobre cómo utilizar tu nueva cuenta, consulta el [Centro de Ayuda](#) de Google.

Cuando usas los servicios de Google, el administrador de tu dominio podrá acceder a tu información de la cuenta d12345678a@aprendoencasa.pe, como los datos que almacenes con ella en los servicios de Google. Puedes obtener más información [aquí](#) o consultando la política de privacidad de tu organización, si la tiene. Puedes elegir una cuenta distinta para usar a título personal cualquiera de los servicios de Google, incluido el correo electrónico. Si tienes varias cuentas de Google, puedes [gestionar cuál usas](#) con los servicios de Google y [cambiar de cuenta](#) siempre que quieras. Tu nombre de usuario y tu imagen de perfil pueden ayudarte a comprobar si estás usando la cuenta deseada en cada momento.

Si tu organización te proporciona acceso a los [servicios principales](#) de Google Workspace, el uso de dichos servicios se rige por el contrato de Google Workspace de tu organización. Cualquier otro servicio de Google que habilite tu administrador ("Servicios Adicionales") está regulado por los [Términos del Servicio de Google](#) y la [Política de Privacidad de Google](#). Algunos Servicios Adicionales también pueden tener [términos específicos del servicio](#). Si usas cualquiera de los servicios a los que te permita acceder tu administrador, aceptas los términos específicos de esos servicios.

A continuación, haz clic en Aceptar para indicar que comprendes esta descripción del funcionamiento de tu cuenta d12345678a@aprendoencasa.pe y que aceptas los [Términos del Servicio de Google](#) y la [Política de Privacidad de Google](#).

Aceptar


➤ **Recibiremos
una bienvenida,
Damos clic
en Aceptar**



Google

Cambiar la contraseña de
d12345678a@aprendoencasa.pe

[Más información sobre cómo elegir una contraseña segura](#)



Crea una contraseña nueva segura que no utilices en otros sitios web.

Crea una contraseña

.....

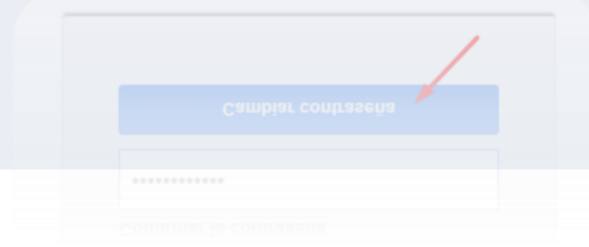
Confirmar la contraseña

.....

Cambiar contraseña

> **Introducimos una contraseña nueva, la misma en ambos campos, la cual usaremos a partir de ahora.**









Revisión de Seguridad

No se ha encontrado ninguna acción recomendada



Tus dispositivos

Hay 1 dispositivo en el que se ha iniciado sesión



Actividad de seguridad reciente

Actividad en los últimos 28 días



Continuar

 **Damos clic en
Continuar**





PERU

Ministerio de Educación

APRENDO
en casa



¡Listo!

Ahora podremos ingresar a
nuestra cuenta aprendoencasa.pe
con la nueva contraseña creada



04

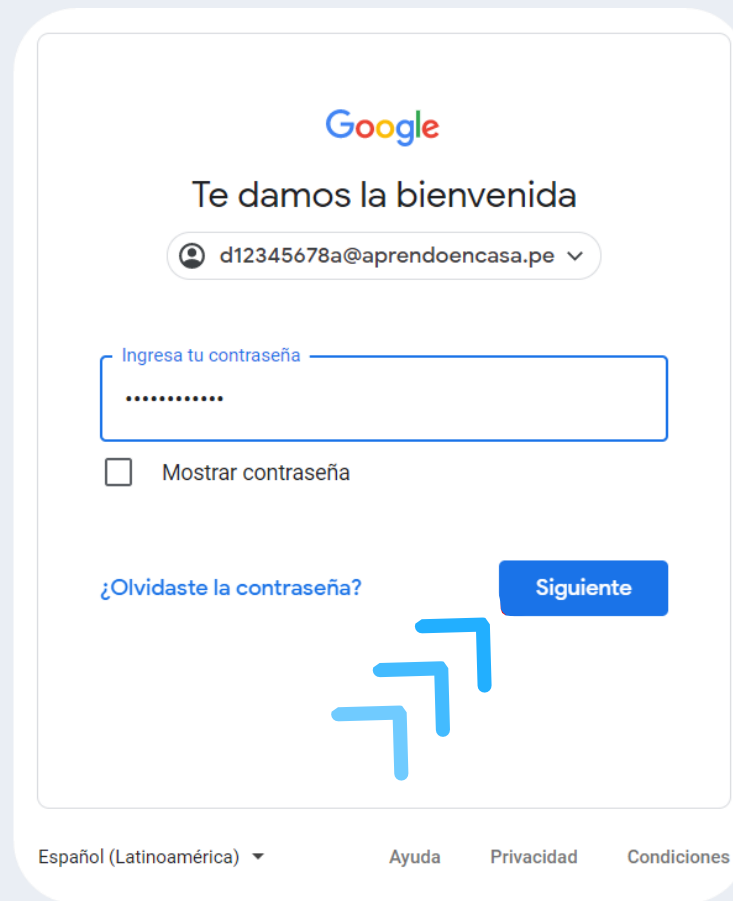


**Ingresamos a nuestra
nueva cuenta**

@aprendoencasa.pe



> Ingresamos con nuestras nuevas credenciales



The screenshot shows a Google login interface. At the top is the Google logo. Below it, the text "Te damos la bienvenida" is displayed. A dropdown menu shows the email address "d12345678a@aprendoencasa.pe". Below the email field is a password input field with the placeholder text "Ingresa tu contraseña" and a masked password ".....". To the left of the password field is a checkbox labeled "Mostrar contraseña". Below the password field is a link that says "¿Olvidaste la contraseña?". To the right of the link is a blue button labeled "Siguiente". At the bottom of the form, there are three blue arrows pointing right. Below the form, there are links for "Español (Latinoamérica)", "Ayuda", "Privacidad", and "Condiciones".

Google

Te damos la bienvenida

d12345678a@aprendoencasa.pe

Ingresa tu contraseña

.....

☐ Mostrar contraseña

¿Olvidaste la contraseña?

Siguiente

Español (Latinoamérica) Ayuda Privacidad Condiciones



> Nuestra cuenta está lista para usar

The screenshot displays the Gmail interface for a user named 'Docente Aprendo En Casa'. The left sidebar shows the 'Correo' (Mail) section with 'Recibidos' (Received) selected, indicating 3 messages. Other options include 'Destacados', 'Pospuestos', 'Enviados', 'Borradores', 'Chatear', and 'Salas'. The main content area features a search bar, a 'Buscar en todas las conversaciones' (Search in all conversations) button, and a 'Empieza a usar Gmail' (Start using Gmail) section with options to 'Personalizar tu carpeta Recibidos' and 'Establecer una firma'. Below this, there are three emails from 'Google' and 'Equipo de Gmail'. A user profile card on the right shows the user's name, email address, and a 'Salir' (Log out) button.

aprendoencasa.pe administra esta cuenta. [Más información](#)

Docente Aprendo En Casa
d12345678a@aprendoencasa.pe

[Administra tu Cuenta de Google](#)

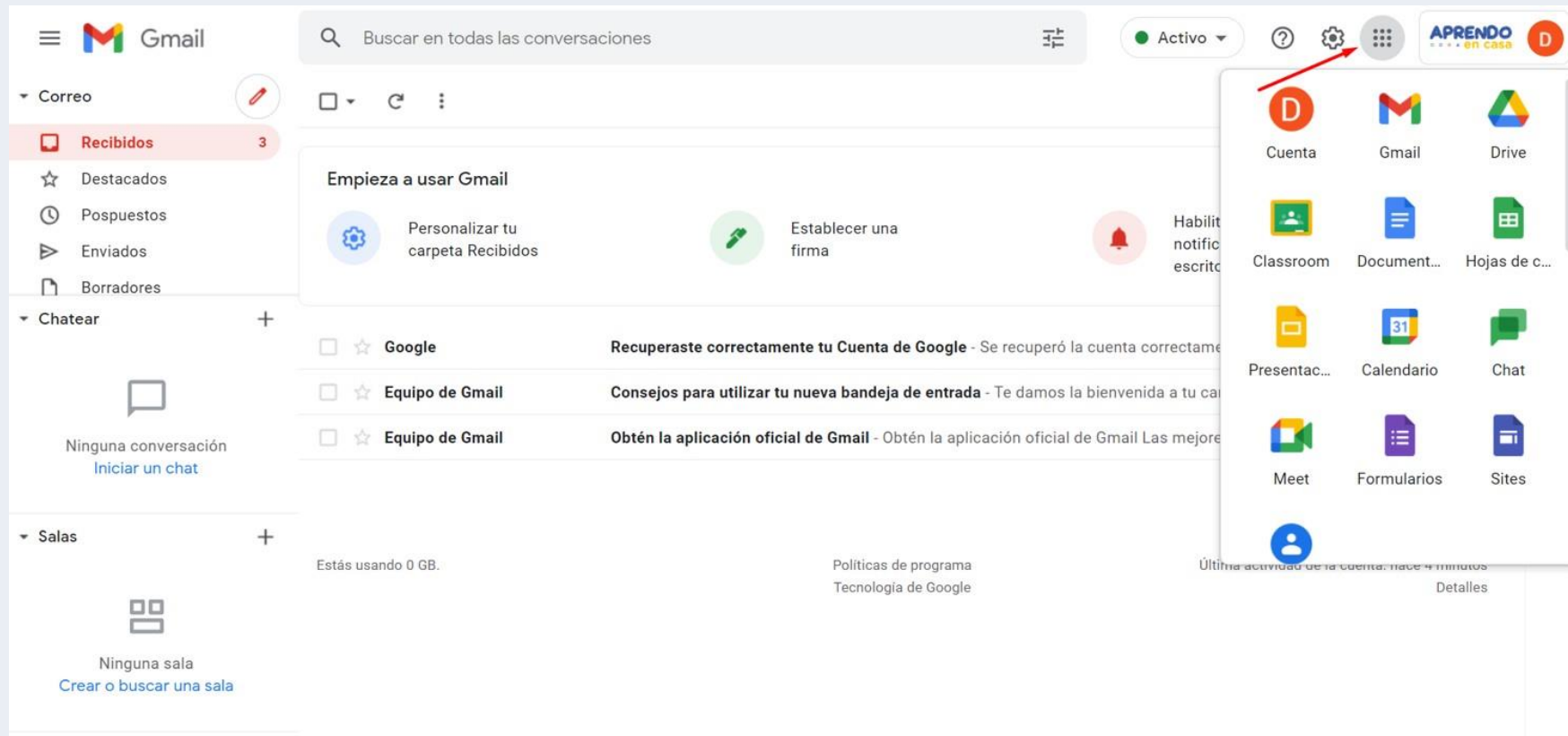
[Agrega otra cuenta](#)

[Salir](#)

[Política de Privacidad](#) • [Condiciones del Servicio](#)

[Detalles](#)

> Con todas las herramientas que Google Workspace incluye



Aula
Virtual
2021



PERÚ

Ministerio
de Educación

APRENDO en casa





¡Gracias!

Si tienes alguna duda, comunícate
con nuestra mesa de ayuda
Usando el siguiente link:

<https://sites.minedu.gob.pe/aprendoencasa/>